

# **Manual de Cambios**

## **MODULO DE FORMULACION PRESUPUESTAL Gobierno Nacional y Gobiernos Regionales Ejercicio 2011**

**Versión 10.4.0**

## CONTENIDO

Introducción .....	2
--------------------	---

### **AMBIENTE : PLIEGO**

1. Mantenimiento de Maestros .....	2
1.1 Proyecto .....	2
1.2 Modificar Proyectos .....	8
1.3 Transmitir Maestros .....	9
2. Cerrar la Formulación Presupuestaria .....	10

### **AMBIENTE : UNIDAD EJECUTORA**

3. Seleccionar Categorías Presupuestarias .....	12
3.1 Proyecto .....	12
4. Cerrar la Formulación Presupuestaria .....	16
5. Reportes .....	19

# MODULO DE FORMULACION PRESUPUESTAL

## Gobierno Nacional y Gobiernos Regionales

# MFP

Versión 10.4.0

### INTRODUCCION

El Módulo de Formulación Presupuestal (MFP) para el Gobierno Nacional y los Gobiernos Regionales, en la **versión 10.4.0** presenta la Etapa **Formulación del Presupuesto para el Ejercicio 2011** cambios en la creación de nuevos Proyectos en el ambiente Pliego, así como en la selección de Proyectos creados anteriormente en el ambiente Unidad Ejecutora y en la denominación del nombre de la Dirección. Asimismo, se incluye en esta Etapa, el control en relación a la existencia del Proyecto en la Base de Datos del **PMIP**-Programación Multianual de Inversión Pública. Por último, una vez cerrada la Formulación Presupuestaria, se podrá continuar creando nuevas Categorías Presupuestarias, Cadenas Funcionales Programáticas o Estratégicas y Cadenas de Gasto.

El link para acceder a la web : <http://apps-ha.mef.gob.pe/mpp/index.jsp>

### AMBIENTE : PLIEGO

#### 1. MANTENIMIENTO DE MAESTROS

En esta Etapa de la Formulación, el Pliego es el responsable de la creación de nuevas Actividades, Proyectos, Componentes y Finalidades, de acuerdo a lo solicitado por las Unidades Ejecutoras para su respectivo uso. En el presente caso, se explicará el nuevo procedimiento para la creación de **Proyectos**.

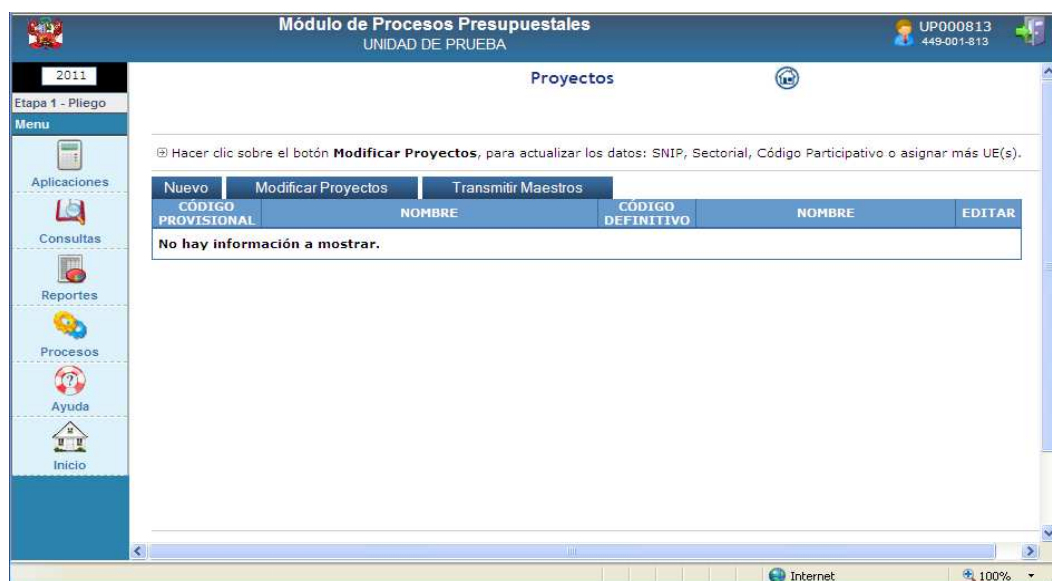
##### 1.1 PROYECTO

El Sistema permitirá crear nuevos Proyectos que cuenten con código SNIP, es decir, que sean del **Tipo 1-PROYECTO CON PRE-INVERSION (SNIP)**, que sean viables o se encuentren en evaluación.

Para crear un nuevo Proyecto, el Usuario deberá seleccionar el Menú **Aplicaciones**, Sub\_Menú **Mantenimiento de Maestros**, opción **Proyecto** y ejecutar el botón **Siguiente >>**.



El Sistema presentará una ventana denominada **Proyectos**, en la cual el Usuario dará clic en el botón **Nuevo**.



Seguidamente, el Sistema mostrará la ventana **Crear/Actualizar Proyecto** en la cual el Usuario registrará la siguiente información relacionada a Proyectos:

- a) **Proyecto**, el campo se mostrará en blanco y bloqueado, porque el Sistema registrará automáticamente el nombre del código SNIP seleccionado, al finalizar el proceso.

**Proyecto:**

- b) **Tipo de Cadena**, donde seleccionará si el Proyecto será de Tipo Estratégica o Programática.

**Tipo de Cadena**

--SELECCIONE--

--SELECCIONE--

ESTRATEGICA

PROGRAMATICA

v

- c) **Tipo de SNIP**, el Sistema por defecto mostrará el **Tipo 1-PROYECTO CON PRE-INVERSION (SNIP)**.

**Tipo:**

1

1 - PROYECTO CON PRE INVERSION (SNIP)

v

- d) **SNIP**, donde el Usuario ubicará el cursor en el ícono , y dar un clic en **Buscar SNIP**.

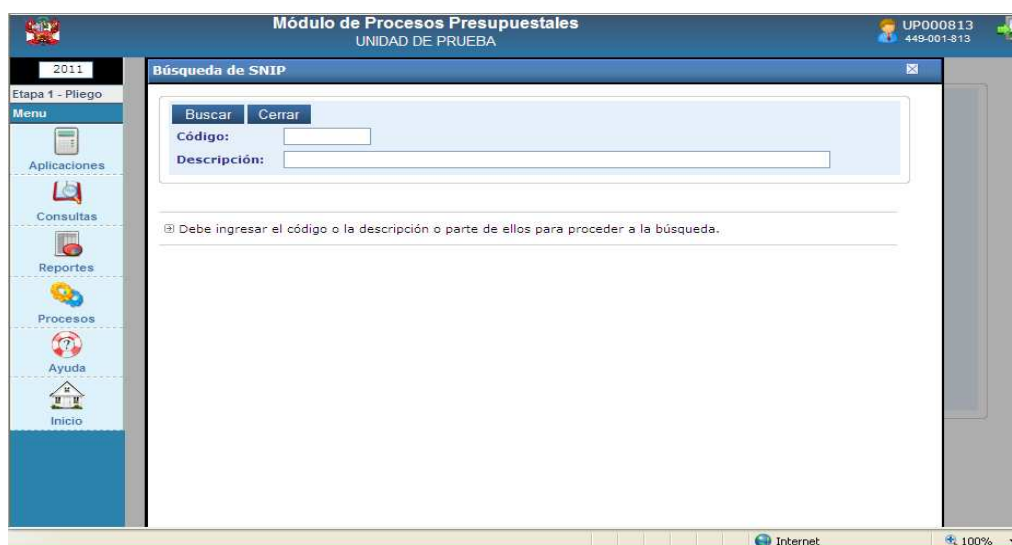
**SNIP:**

v

v

v

El Sistema presentará la nueva ventana **Búsqueda de SNIP** donde realizará la búsqueda respectiva.



Para buscar el proyecto SNIP ingresará el código o parte de la descripción del nombre del Proyecto y a continuación dará clic en el botón **Buscar**.

**Módulo de Procesos Presupuestales**  
UNIDAD DE PRUEBA

2011

Etapa 1 - Pliego

Menu

- Aplicaciones
- Consultas
- Reportes
- Procesos
- Ayuda
- Inicio

**Búsqueda de SNIP**

Buscar Cerrar

Código: 35387

Descripción:

Debe ingresar el código o la descripción o parte de ellos para proceder a la búsqueda.

Internet 100%

Seguidamente se mostrará el Código SNIP con su respectiva Descripción. Finalmente, dando clic sobre el Código del SNIP seleccionado, el Sistema retornará a la ventana con los datos seleccionados.

**Módulo de Procesos Presupuestales**  
UNIDAD DE PRUEBA

2011

Etapa 1 - Pliego

Menu

- Aplicaciones
- Consultas
- Reportes
- Procesos
- Ayuda
- Inicio

**Búsqueda de SNIP**

Buscar Cerrar

Código: 35387

Descripción:

Filas 1 - 1 de 1. Pagina 1 de 1

Código	Descripción
35387	REMODELACION, MEJORAMIENTO Y EQUIPAMIENTO DEL CENTRO DE SALUD DE HUMAY-PISCO

Internet 100%

**NOTA:** El Sistema mostrará solamente los Tipos de SNIP que se encuentren en estado Viable o en Evaluación y que existan en el **PMIP-Programa Multianual de Inversión Pública**, es decir que el Proyecto deba estar previamente registrado en la Base de Datos del **PMIP**.

Seguidamente, el Sistema mostrará el código y descripción del Proyecto seleccionado en los campos **SNIP** y **Proyecto** respectivamente.

**Módulo de Procesos Presupuestales**  
UNIDAD DE PRUEBA

**2011** **Crear/Actualizar Proyecto**

Grabar Cerrar

**Proyecto:** **SECUENCIA:**

REMODELACION, MEJORAMIENTO Y EQUIPAMIENTO DEL CENTRO DE SALUD DE HUMAY-PISCO

**Tipo de Cadena:** F PROGRAMATICA

**Tipo:** 1 1 - PROYECTO CON PRE INVERSION (SNIP)

**SNIP:** 35387

REMODELACION, MEJORAMIENTO Y EQUIPAMIENTO DEL CENTRO DE SALUD DE HUMAY-PISCO

**Proy.Participativo:** --SELECCIONE--

**SECTORIAL:** **Area:** --SELECCIONE-- **Naturaleza:** --SELECCIONE-- **Intervención:** --SELECCIONE--

Listo Internet

- e) **Proy.Participativo**, donde digitará el código o seleccionará el nombre del Proyecto Participativo.

**Proy.Participativo:** 76833 MEJORAMIENTO DE LOS SERVICIOS DE SALUD EN EL P.S. BUENOS A.

- f) **Sectorial: Area, Naturaleza e Intervención**, donde seleccionará el Area, la Naturaleza y su Intervención de acuerdo a la característica del Proyecto.

**SECTORIAL:** **Area:** 20 SALUD **Naturaleza:** 01 CREACION DE SERVICIOS DE SALUD **Intervención:** --SELECCIONE--

CONSTRUCCION DE INFRAESTRUCTURA DE SALUD  
REHABILITACION DE INFRAESTRUCTURA DE SALUD  
MEJORAMIENTO DE INFRAESTRUCTURA DE SALUD

Una vez registrados los datos en la ventana **Crear/Actualizar Proyecto**, dará clic en el botón **Grabar**. Seguidamente, el Sistema mostrará la relación de Unidades Ejecutoras pertenecientes al Pliego, en la cual seleccionará con un check ☒ a las que se asignará el Proyecto. Luego, volver a **Grabar**.

**Módulo de Procesos Presupuestales**  
UNIDAD DE PRUEBA

UP000813  
449-001-813

2011

Etapa 1 - Pliego

Menu

- Aplicaciones
- Consultas
- Reportes
- Procesos
- Ayuda
- Inicio

Los Datos fueron creados satisfactoriamente.

Grabar Cerrar

Proyecto: SECUENCIA: 2900001

REMODELACION, MEJORAMIENTO Y EQUIPAMIENTO DEL CENTRO DE SALUD DE HUMAY-PISCO

Tipo de Cadena F PROGRAMATICA

Proy.Participativo: 92083 EQUIPAMIENTO DE LOS SERVICIOS MATERNO INFANTILES DEL PUES

SECTORIAL: Area: 20 SALUD

Naturaleza: 01 CREACION DE SERVICIOS DE SALUD

Intervención: 03 MEJORAMIENTO DE INFRAESTRUCTURA DE SALUD

Tipo: 1 1 - PROYECTO CON PRE INVERSION (SNIP)

SNIP: 35387

REMODELACION, MEJORAMIENTO Y EQUIPAMIENTO DEL CENTRO DE SALUD DE HUMAY-PISCO

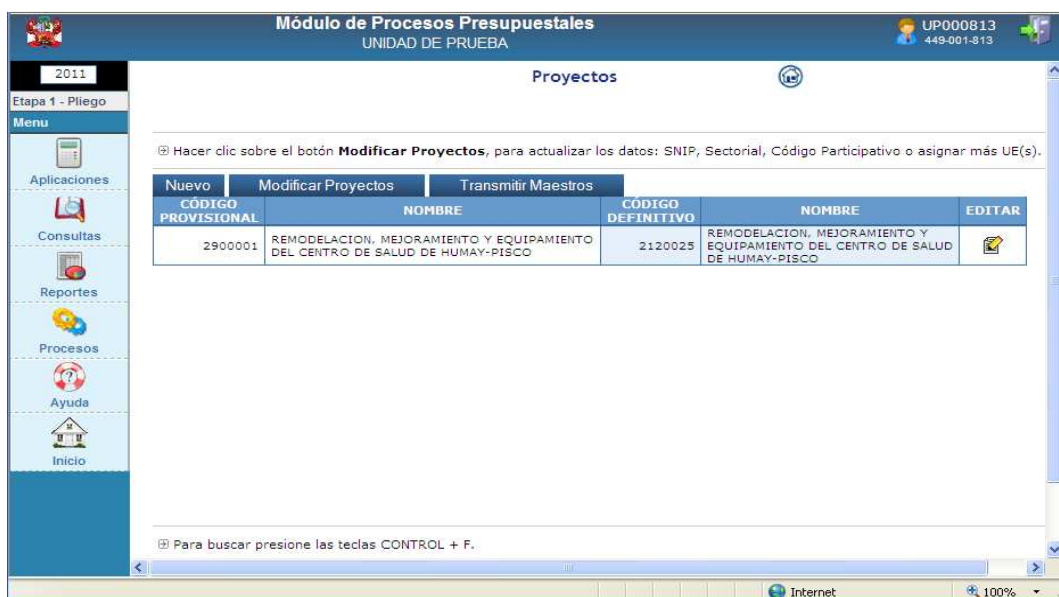
SELECCIONE LAS UNIDADES EJECUTORAS Y VOLVER A GRABAR

COD	NOMBRE	SELECCIONE
001	REGION ICA-SEDE CENTRAL (813)	<input checked="" type="checkbox"/>
002	REGION ICA-PROYECTO ESPECIAL TAMBO CCARACOCHA (1139)	<input type="checkbox"/>
100	REGION ICA-AGRICULTURA (814)	<input type="checkbox"/>
200	REGION ICA-TRANSPORTES (815)	<input type="checkbox"/>
300	REGION ICA-EDUCACION (816)	<input type="checkbox"/>
301	REGION ICA-EDUCACION CHINCHA - PISCO (1012)	<input type="checkbox"/>
302	REGION ICA-EDUCACION PALPA-NAZCA (1013)	<input type="checkbox"/>
400	REGION ICA-SALUD (817)	<input type="checkbox"/>
401	REGION ICA- HOSPITAL SAN JOSE DE CHINCHA (1014)	<input type="checkbox"/>
402	REGION ICA-SALUD PALPA-NAZCA (1015)	<input type="checkbox"/>
403	REGION ICA-HOSPITAL REGIONAL DE ICA (1052)	<input type="checkbox"/>
404	REGION ICA-HOSPITAL SAN JUAN DE DIOS - PISCO (1195)	<input type="checkbox"/>
405	REGION ICA-HOSPITAL DE APOYO SANTA MARIA DEL SOCORRO (1196)	<input type="checkbox"/>
406	REGION ICA - RED DE SALUD ICA (1223)	<input type="checkbox"/>

Internet 100%

Finalmente, el **Proyecto** creado se mostrará en la ventana principal con un código de proyecto autogenerated por el Sistema.

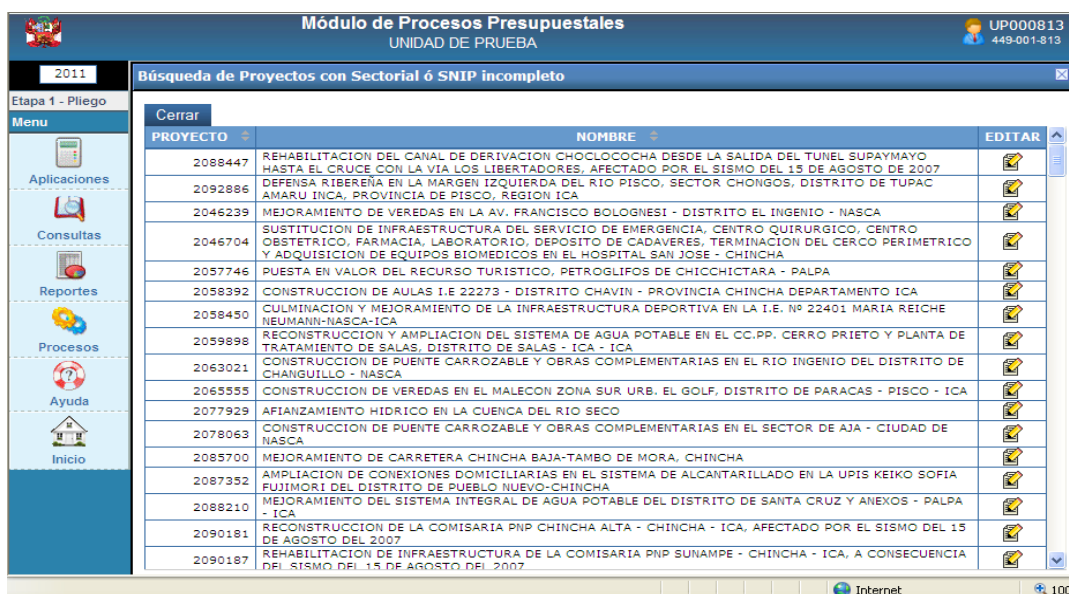




## 1.2 MODIFICAR PROYECTOS

Para actualizar la información de un Proyecto como código SNIP, Sectorial, Código Participativo o asignar más Unidades Ejecutoras, el Usuario seleccionará el Menú **Aplicaciones**, Sub\_Menú **Mantenimiento de Proyectos**, opción **Modificar Proyectos** y ejecutará el botón **Siguiente >>**.

El Sistema presentará la ventana **Búsqueda de Proyectos con Sectorial o SNIP Incompletos**, en la cual mostrará sólo aquellos proyectos que tienen información incompleta. Seguidamente, dará clic en el ícono de la columna **EDITAR**.



El Sistema presentará una nueva ventana denominada **Actualizar datos del Proyecto** en la cual se podrá registrar los datos faltantes del Proyecto.

Sólo podrá modificarse aquéllos Proyectos de Tipo **7-Proyecto Participativo** y **8-En Trámite** a Tipo **1-Proyecto con Pre-Inversión SNIP**.

El Usuario dará clic en el botón **Grabar** para que el Sistema muestre la relación de Unidades Ejecutoras a seleccionar, luego pondrá check ☒ en el recuadro de la derecha y dará **Grabar**, con lo cual quedará registrado en la Base de Datos.

### 1.3 TRANSMITIR MAESTROS

Para enviar el **Proyecto** a las Unidades Ejecutoras seleccionadas deberá dar clic en el botón **Transmitir Maestros**.

CÓDIGO PROVISIONAL	NOMBRE	CÓDIGO DEFINITIVO	NOMBRE	EDITAR
2900001	REMEDIACION, MEJORAMIENTO Y EQUIPAMIENTO DEL CENTRO DE SALUD DE HUMAY-PISCO	2120025	REMEDIACION, MEJORAMIENTO Y EQUIPAMIENTO DEL CENTRO DE SALUD DE HUMAY-PISCO	

## 2. CERRAR LA FORMULACION PRESUPUESTARIA

Una vez realizado el Cierre de la Formulación Presupuestaria, el Pliego podrá continuar creando nuevas categorías presupuestales como Actividades, Proyectos, Componentes y Finalidades.

**Módulo de Procesos Presupuestales**  
UNIDAD DE PRUEBA

Control de Cierre

Fecha de Cierre: 24/06/2010 17:11:25 Fecha de Apertura:  Cerrar

**EJECUTORAS**

EJECUTORA	FECHA CIERRE	CIERRE	FECHA APERTURA	APERTURA	
UNIDAD DE PRUEBA 001	10/06/2010 10:06:59	SI		NO	aperturar
UNIDAD DE PRUEBA 002	10/06/2010 09:12:32	SI		NO	aperturar
UNIDAD DE PRUEBA 003	10/06/2010 09:12:32	SI		NO	aperturar
UNIDAD DE PRUEBA 004	10/06/2010 09:12:32	SI		NO	aperturar
UNIDAD DE PRUEBA 005	10/06/2010 09:12:32	SI		NO	aperturar

Listo Internet

El procedimiento para crear **Actividades**, es el mismo que cuando aún la Formulación no se ha cerrado.

**Módulo de Procesos Presupuestales**  
UNIDAD DE PRUEBA

Actividades

Nuevo Transmitir Maestros

CÓDIGO PROVISIONAL	NOMBRE	CÓDIGO DEFINITIVO	NOMBRE	EDITAR
1900001	ACTIVIDAD Nº 1 (07.JUNIO)	1120030	ACTIVIDAD Nº 1 (07.JUNIO)	
1900002	ACTIVIDAD PARA LA CHARLA	1120034	ACTIVIDAD PARA LA CHARLA	
1900003	ACTIVIDAD PARA DEMANDAS ADICIONALES 1 - MODIFICADA	1120035	ACTIVIDAD PARA DEMANDAS ADICIONALES 1 - MODIFICADA	
1900004	ACTIVIDAD PARA DEMANDAS 2 - MODIFICADA	1120036	ACTIVIDAD PARA DEMANDAS 2 - MODIFICADA	

Para buscar presione las teclas CONTROL + F.

**LEYENDA DE COLORES**

1 ACTIVIDADES que están siendo utilizadas por una o más Unidades Ejecutoras del Pliego.

2

Internet 100%

El procedimiento para crear **Proyectos**, es el mismo que cuando aún la Formulación no se ha cerrado.

**Módulo de Procesos Presupuestales**  
UNIDAD DE PRUEBA

UP000721  
440-001-721

2011

1 - Pliego

**Proyectos**

Hacer clic sobre el botón **Modificar Proyectos**, para actualizar los datos: SNIP, Sectorial, Código Participativo o asignar más UE(s).

Nuevo	Modificar Proyectos	Transmitir Maestros	CÓDIGO PROVISIONAL	NOMBRE	CÓDIGO DEFINITIVO	NOMBRE	EDITAR
			2900001	AMPLIACION Y MEJORAMIENTO DE LOS SISTEMAS DE AGUA POTABLE Y ALCANTARILLADO Y CONSTRUCCION DE PLANTA DE TRATAMIENTO DE AGUAS SERVIDAS DE LA CIUDAD DE BAGUA GRANDE	2120031	AMPLIACION Y MEJORAMIENTO DE LOS SISTEMAS DE AGUA POTABLE Y ALCANTARILLADO Y CONSTRUCCION DE PLANTA DE TRATAMIENTO DE AGUAS SERVIDAS DE LA CIUDAD DE BAGUA GRANDE	
			2900002	CONSTRUCCION Y MEJORAMIENTO DE LA CARRETERA MOLINOPAMPA - JUMBILLA	2120032	CONSTRUCCION Y MEJORAMIENTO DE LA CARRETERA MOLINOPAMPA - JUMBILLA	
			2900003	PROYECTO INTEGRADO DEL SISTEMA DE AGUA POTABLE Y ALCANTARILLADO DE LA LOCALIDAD LA PECA	2120033	PROYECTO INTEGRADO DEL SISTEMA DE AGUA POTABLE Y ALCANTARILLADO DE LA LOCALIDAD LA PECA	
			2900004	CONSTRUCCION Y MEJORAMIENTO DE LA CARRETERA MOLINOPAMPA - JUMBILLA	2120037	CONSTRUCCION Y MEJORAMIENTO DE LA CARRETERA MOLINOPAMPA - JUMBILLA	
			2900005	CONSTRUCCION Y MEJORAMIENTO DE LA CARRETERA PUSAC-CHUQUIBAMBA	2120038	CONSTRUCCION Y MEJORAMIENTO DE LA CARRETERA PUSAC-CHUQUIBAMBA	

Para buscar presione las teclas CONTROL + F.

Internet 100%

El procedimiento para crear **Componentes**, es el mismo que cuando aún la Formulación no se ha cerrado.

**Módulo de Procesos Presupuestales**  
UNIDAD DE PRUEBA

UP000721  
440-001-721

2011

1 - Pliego

**Componentes**

Hacer clic sobre el botón **Modificar Componentes**, para modificar el texto y asignar más UE(s).

Nuevo	Modificar Componentes	Transmitir Maestros	CÓDIGO PROVISIONAL	NOMBRE	CÓDIGO DEFINITIVO	NOMBRE	EDITAR
			1900001	COMPONENTES DE ESTUDIOS PARA DEMANDAS ADICIONALES 1	1240017	COMPONENTES DE ESTUDIOS PARA DEMANDAS ADICIONALES 1	
			2900001	COMPONENTE PARA OBRAS (7.JUNIO)	2240014	COMPONENTE PARA OBRAS (7.JUNIO)	
			2900002	COMPONENTE PARA CONSTRUCCIONES EN GENERAL	2240016	COMPONENTE PARA CONSTRUCCIONES EN GENERAL	
			2900003	COMPONENTE DE OBRAS PARA DEMANDAS ADICIONALES 2	2240018	COMPONENTE DE OBRAS PARA DEMANDAS ADICIONALES 2	
			3900001	COMPONENTE PARA OTROS (7.JUNIO)	3240015	COMPONENTE PARA OTROS (7.JUNIO)	
			3900002	COMPONENTES DE OTROS PARA DEMANDAS ADICIONALES 3	3240019	COMPONENTES DE OTROS PARA DEMANDAS ADICIONALES 3	

Para buscar presione las teclas CONTROL + F.

Internet 100%

El procedimiento para crear **Finalidades**, es el mismo que cuando aún la Formulación no se ha cerrado.

**Módulo de Procesos Presupuestales**  
UNIDAD DE PRUEBA

UP000721  
440-001-721

2011

- Pliego

Finalidades

Hacer clic sobre el botón **Modificar Finalidades**, para modificar el texto y asignar más UE(s).

Nuevo		Modificar Finalidades		Transmitir Maestros	
CÓDIGO PROVISIONAL	NOMBRE	CÓDIGO DEFINITIVO	NOMBRE	EDITAR	
90001	FINALIDAD 1 (7.JUNIO)	60010	FINALIDAD 1 (7.JUNIO)		
90002	FINALIDAD PARA ESTRATEGICA	60011	FINALIDAD PARA ESTRATEGICA		
90003	FINALIDADES VARIAS PARA DEMANDAS ADICIONALES 1	60012	FINALIDADES VARIAS PARA DEMANDAS ADICIONALES 1		

Para buscar presione las teclas CONTROL + F.

Internet 100%

## AMBIENTE : UNIDAD EJECUTORA

### 3. SELECCIONAR CATEGORIAS PRESUPUESTARIAS

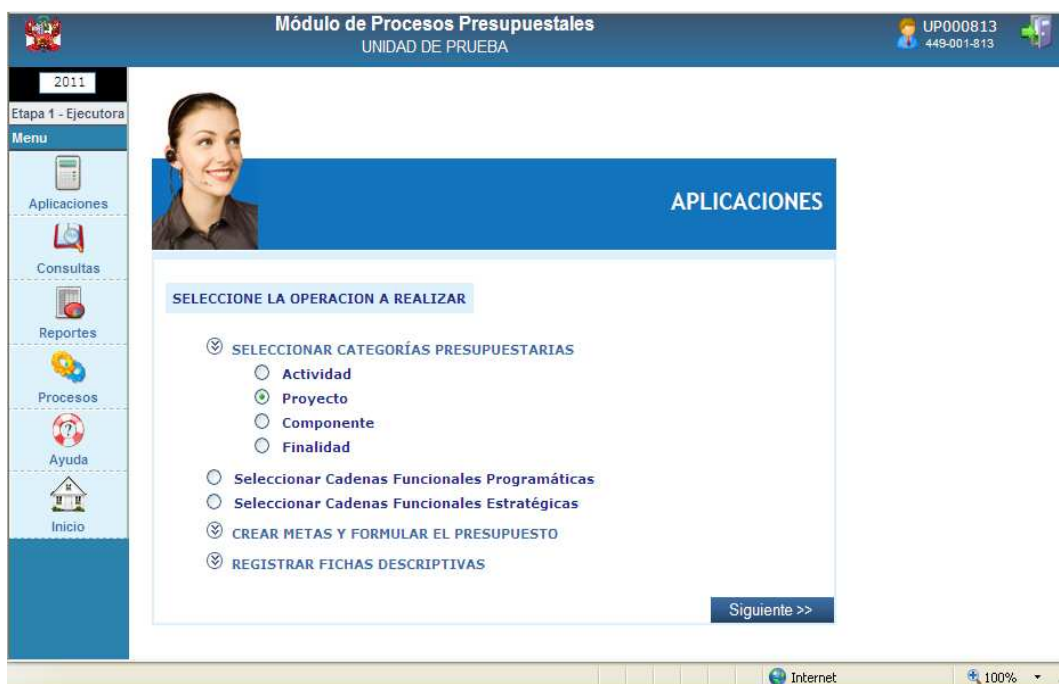
La Unidad Ejecutora visualizará y seleccionará las Actividades, Proyectos, Componentes y Finalidades del Maestro (propuesta por la DGPP) así como, las creadas por el Pliego (personalizadas) para posteriormente utilizarlas en la elaboración de la Estructura Funcional. En el presente caso, se explicará el procedimiento para la selección de proyectos.

#### 3.1 PROYECTO

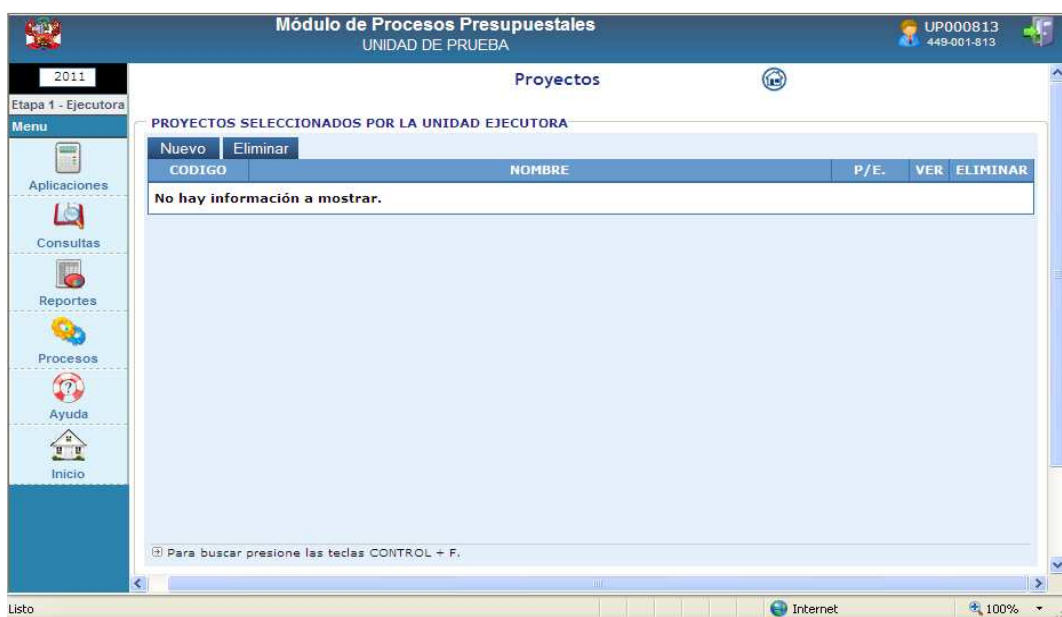
En la opción Proyecto se podrán seleccionar Proyectos que tengan SNIP es decir que cuenten con el Tipo **1-PROYECTO CON PRE-INVERSOIN (SNIP)** y que existan en la Base de Datos del **PMIP-Programación Multianual de Inversión Pública**.

Para seleccionar un Proyecto, el Usuario ubicará el cursor en el Menú **Aplicaciones**, Sub\_Menú **Seleccionar Categorías Presupuestarias**, opción **Proyecto** y ejecutará el botón **Siguiente >>**.





El Sistema presentará una ventana denominada **Proyectos**, en la cual el Usuario dará clic en el botón **Nuevo**.



Seguidamente, el Sistema presentará la ventana **Proyecto**, que muestra los proyectos indicando si corresponde a Proyectos Programáticos o Estratégicos.

- **Programático y Estratégico (P/E)**, muestra los Proyectos que utilizarán Cadenas Funcionales Programáticos 'P' y Estratégicos 'E'.

- **Estratégicos (E)**, muestra los Proyectos que se utilizarán en la elaboración de Cadenas Funcionales Estratégicas, correspondientes a los Programas Estratégicos del Presupuesto por Resultados (PpR).
- **Programático (P)**, muestra los Proyectos que se utilizarán sólo en la elaboración de Cadenas Funcionales Programáticas.

**Módulo de Procesos Presupuestales**  
UNIDAD DE PRUEBA

2011

Etapa 1 - Ejecutora

Menu

- Aplicaciones
- Consultas
- Reportes
- Procesos
- Ayuda
- Inicio

**PROYECTO**

SELECCIONE LOS PROYECTOS APROBADOS POR LA DGPP, CON LOS QUE DESEA TRABAJAR

Grabar Cerrar Tipo de Categoría: PERSONALIZADO

CODIGO	NOMBRE	P/E.	VER	SEL.
2094595	CONSTRUCCION DE PUENTE VEHICULAR EN HUARACCO KM 22+000 RUTA I-C 108 EMP PE 1S RIO GRANDE - PALPA - ICA	P/E	<input checked="" type="checkbox"/>	<input type="checkbox"/>
2094596	CONSTRUCCION DE PUENTE VEHICULAR EN UCUCHIMPANA KM 37 + 500 RUTA I-C 108 EMP PE 1S RIO GRANDE - PALPA - ICA	P/E	<input checked="" type="checkbox"/>	<input type="checkbox"/>
2094601	CONSTRUCCION DE UN COLISEO DEPORTIVO Y UN GIMNASIO PARA EL DESARROLLO FISICO DE LOS ALUMNOS DE LA INSTITUCION EDUCATIVA SAN LUIS GONZAGA DE ICA EN LA CIUDAD DE ICA PROVINCIA Y DEPARTAMENTO DE ICA	P	<input checked="" type="checkbox"/>	<input type="checkbox"/>
2094812	MEJORAMIENTO DE LA CAPACIDAD RESOLUTIVA DEL PUESTO DE SALUD DOS PALMAS DEL DISTRITO DE INDEPENDENCIA-PISCO	P	<input checked="" type="checkbox"/>	<input type="checkbox"/>
2094892	MEJORAMIENTO Y MODERNIZACION DE LA I.E. 22552 CABEZA DE TORO, LATERAL 5 - DISTRITO DE INDEPENDENCIA-PISCO	P	<input checked="" type="checkbox"/>	<input type="checkbox"/>
2095206	REHABILITACION DE DEFENSA RIBERENA EN EL RIO TARUGA - SECTORES SAN AGUSTIN, SANTA MARIA, CAMOTAL - DISTRITO DE VISTA ALEGRE - NASCA	P	<input checked="" type="checkbox"/>	<input type="checkbox"/>
2095207	REHABILITACION DE DEFENSA RIBERENA EN EL RIO LAS TRANCAS - SECTOR SANTA LUISA - DISTRITO DE VISTA ALEGRE - NASCA	P	<input checked="" type="checkbox"/>	<input type="checkbox"/>
2106283	CONSTRUCCION DE PUENTE VEHICULAR EN MARCCARENCCA KM 32+000 RUTA I-C 108 EMP PE 1S RIO GRANDE - PALPA - ICA	P	<input checked="" type="checkbox"/>	<input type="checkbox"/>
2106284	MEJORAMIENTO DE LA CARRETERA DEPARTAMENTAL RUTA IC-105 EMP. PE 28 DV SALINAS DE OTUMA - LAGUNA GRANDE Y ACCESOS, DISTRITO DE PARACAS, PROVINCIA DE PISCO, ICA	P	<input checked="" type="checkbox"/>	<input type="checkbox"/>
2106511	REHABILITACION DE LA CARRETERA EMP. 1S CHINCHA - HUANCHOS - PALCA	E	<input checked="" type="checkbox"/>	<input type="checkbox"/>

Para buscar presione las teclas CONTROL + F.

LEYENDA DE COLORES  
1 Proyectos con SNIP que no tienen los datos del Sectorial completos

LEYENDA DE ABREVIATURAS  
P/E: Programático y Estratégico

Internet

Seguidamente, el Usuario seleccionará con un check ☒ en la columna **SEL.** dará clic en el botón **Grabar** y luego en el botón **Cerrar**.

El Proyecto seleccionado se mostrará en la ventana principal con el objeto de poder utilizarlo en la Formulación.

En caso, el Usuario no desee utilizar el Proyecto seleccionado, podrá retirarlo desmarcando el check ☐ de la columna **ELIMINAR**.

**Módulo de Procesos Presupuestales**  
UNIDAD DE PRUEBA

UP000813  
448-001-813

2011

Etapa 1 - Ejecutora

Menu

- Aplicaciones
- Consultas
- Reportes
- Procesos
- Ayuda
- Inicio

**Proyectos**


PROYECTOS SELECCIONADOS POR LA UNIDAD EJECUTORA

Nuevo Eliminar

CODIGO	NOMBRE	P/E.	VER	ELIMINAR
2120025	REMODELACION, MEJORAMIENTO Y EQUIPAMIENTO DEL CENTRO DE SALUD DE HUMAY-PISCO	P	<input checked="" type="checkbox"/>	<input type="checkbox"/>

Para buscar presione las teclas CONTROL + F.

Internet

Asimismo, el Usuario podrá visualizar los datos del Proyecto seleccionado dando clic en el ícono  de la columna **VER**, que mostrará la ventana **Detalle del Proyecto** con los datos del Proyecto seleccionado.



**NOTA:** El Procedimiento para la selección de las Cadenas Funcionales Programáticas y Estratégicas, Creación de Metas, Formulación de Ingresos y Gastos, y el Registro de Fichas es el mismo que se presenta en versiones anteriores.





#### 4. CERRAR LA FORMULACION PRESUPUESTARIA

Una vez realizado el Cierre de la Formulación Presupuestaria, la Unidad Ejecutora podrá continuar creando nuevas categorías presupuestales como Actividades, Proyectos, Componentes y Finalidades; Cadenas Funcionales Programáticas o Estratégicas y Cadenas de Gasto.

**Módulo de Procesos Presupuestales**  
UNIDAD DE PRUEBA

2011

Etapa 1 - Ejecutora

Control de Cierre

Fecha de Cierre: 10/06/2010 10:06:59 Fecha de Apertura:  Cerrar

FF	RUBRO	DESCRIPCION	MONTO ASIGNADO	MONTO DISTRIBUIDO GASTO	MONTO DISTRIBUIDO INGRESO
1	00	RECURSOS ORDINARIOS	210,000,000	210,000,000	0
2	09	RECURSOS DIRECTAMENTE RECAUDADOS	7,000,000	7,000,000	7,000,000
3	19	RECURSOS POR OPERACIONES OFICIALES DE CREDITO	30,000	30,000	30,000
4	13	DONACIONES Y TRANSFERENCIAS	6,000,000	6,000,000	6,000,000

**LEYENDA DE COLORES**

1 Monto Distribuido del Gasto difiere al Monto Asignado. 2 Monto Distribuido del Ingreso difiere al Monto Asignado.

Para la selección de **Actividades**, el procedimiento es el mismo, que cuando aún la Formulación no se ha cerrado. Las Actividades seleccionadas se visualizarán en la ventana principal de color celeste. Asimismo, estas Actividades seleccionadas pueden ser eliminadas.

**Módulo de Procesos Presupuestales**  
UNIDAD DE PRUEBA

2011

Etapa 1 - Ejecutora

Actividades

ACTIVIDADES SELECCIONADAS POR LA UNIDAD EJECUTORA

CODIGO	NOMBRE	P/E.	ELIMINAR
1000005	ACUICULTURA	P	<input type="checkbox"/>
1000022	ALFABETIZACION	P	<input type="checkbox"/>
1000029	APOYO A LA COMUNIDAD EN CASO DE EMERGENCIA	P	<input type="checkbox"/>
1000110	CONDUCCION Y ORIENTACION SUPERIOR	P	<input type="checkbox"/>
1000173	DEMARCAACION TERRITORIAL	P	<input type="checkbox"/>
1000209	DESARROLLO DE LAS RELACIONES DE TRABAJO	P	<input type="checkbox"/>
1000219	DESARROLLO Y MANTENIMIENTO DE ALDEAS	P	<input type="checkbox"/>
1000267	GESTION ADMINISTRATIVA	P	<input type="checkbox"/>
1000347	OBLIGACIONES PREVISIONALES	P	<input type="checkbox"/>
1000400	PROMOCION DEL TURISMO INTERNO	P	<input type="checkbox"/>
1000411	PROMOCION Y CONTROL DE LA MINERIA	P	<input type="checkbox"/>
1000485	SUPERVISION Y CONTROL	P	<input type="checkbox"/>
1000498	VIGILANCIA Y CONSERVACION DE DOCUMENTOS	P	<input type="checkbox"/>
1000541	APOYO AL CIUDADANO Y A LA FAMILIA	P	<input type="checkbox"/>
1000682	DESARROLLO ECONOMICO SOCIAL Y REGIONAL	P	<input type="checkbox"/>
1000705	PROMOCION DEL COMERCIO	P	<input type="checkbox"/>

Para buscar presione las teclas CONTROL + F.

Para la selección de **Proyectos, Componentes y Finalidades**, el procedimiento es el mismo, que cuando aún la Formulación no se ha cerrado. Los Proyectos, componentes y Finalidades seleccionados se visualizarán en sus ventanas principales respectivas con un color celeste. Estas Categorías Presupuestarias pueden ser eliminadas.

Para la creación de una **Cadena Funcional Programática de Actividad o de Proyecto**, el procedimiento es el mismo que cuando aún la Formulación no se ha cerrado. Dichas Cadenas Funcionales se visualizarán en la ventana principal con un color celeste. Esta Cadena Funcional Programática de Actividad o de Proyecto creada puede ser eliminada.

**Módulo de Procesos Presupuestales**  
UNIDAD DE PRUEBA

2011

Etapa 1 - Ejecutora

Menu

Aplicaciones

Consultas

Reportes

Procesos

Ayuda

Inicio

**Mantenimiento de la Cadena Funcional Programática**

Para crear una nueva Cadena Funcional Programática, hacer clic sobre el botón **Nuevo**

**CADENAS FUNCIONALES PROGRAMÁTICAS HASTA EL NIVEL DE COMPONENTE**

Nuevo	Eliminar	FN	PRGF	SPRGF	ACT/PROY	COMP	NOMBRE COMPONENTE	VER	ELIMINAR
		13	030	0059	1000411	3000190	ASISTENCIA TECNICA Y FORTALECIMIENTO		<input type="checkbox"/>
		13	030	0059	1000411	3001098	PROMOCION, NORMALIZACION, CONTROL Y SUPERVISION		<input type="checkbox"/>
		14	031	0008	1000267	3000693	GESTION ADMINISTRATIVA		<input type="checkbox"/>
		15	035	0065	2015224	1039500	ELABORACION DE ESTUDIOS DE PREINVERSION PROVINCIA CHACHAPOYAS		<input type="checkbox"/>
		18	040	0008	1000267	3000693	GESTION ADMINISTRATIVA		<input type="checkbox"/>
		19	041	0008	1018138	3000987	PLANEAMIENTO URBANO		<input type="checkbox"/>
		20	043	0093	1000110	1000187	ASISTENCIA TECNICA		<input type="checkbox"/>
		20	043	0093	2120031	2240014	COMPONENTE PARA OBRAS (7 JUNIO)		<input type="checkbox"/>
		20	043	0093	2120033	2240014	COMPONENTE PARA OBRAS (7 JUNIO)		<input type="checkbox"/>
		23	051	0114	1046405	3007982	PROMOCION Y DESARROLLO SOCIAL		<input type="checkbox"/>
		23	051	0115	1000219	3000101	ALDEA INFANTIL		<input type="checkbox"/>
		23	051	0115	1000541	3000155	APOYO COMUNITARIO AL CIUDADANO, A LA FAMILIA Y AL DISCAPACITADO		<input type="checkbox"/>
		24	052	0116	1000347	3120873	OBLIGACIONES PREVISIONALES		<input type="checkbox"/>

Para buscar presione las teclas CONTROL + F.

Para la creación de una **Cadena Funcional Estratégica de Proyecto** el procedimiento es el mismo que cuando aún la Formulación no se ha cerrado. Dichas Cadenas Funcionales se visualizarán en la ventana principal con un color celeste. Esta Cadena Funcional Estratégica Proyecto creada puede ser eliminada.

**Módulo de Procesos Presupuestales**  
UNIDAD DE PRUEBA

2011

Etapa 1 - Ejecutora

Menu

Aplicaciones

Consultas

Reportes

Procesos

Ayuda

Inicio

**Mantenimiento de la Cadena Funcional Estratégica**

**SELECCIONE LAS CADENAS ESTRATÉGICAS A UTILIZAR**

Si desmarca una cadena creada por el usuario, esta se eliminará

Nuevo Grabar Tipo Act/Proy: --SELECCIONE--

Filas 61 - 75 de 84. Pagina 5 de 6

Fn	PrgF	SPrgF	Prg	Act/Proy	Comp	NOMBRE COMPONENTE	VER	ELIMINAR
15	033	0069	0010	1092041	3204799	MEJORAR EL CUMPLIMIENTO DE LA NORMATIVIDAD VIGENTE PARA EL SERVICIO DE TRANSPORTE TERRESTRE		<input checked="" type="checkbox"/>
15	033	0069	0010	1092687	3205593	CIRCULACION DE VEHICULOS BAJO ESTANDARES MINIMOS DE ESTRUCTURA Y MANTENIMIENTO		<input checked="" type="checkbox"/>
15	033	0069	0010	1092688	3205594	FORTALECIMIENTO DE LA EDUCACION VIAL EN USUARIOS DE LAS VIAS		<input checked="" type="checkbox"/>
15	033	0069	0010	1092689	3205595	ADECUADA PLANIFICACION Y DISEÑO DE LA INFRAESTRUCTURA VIAL		<input checked="" type="checkbox"/>
15	033	0069	0010	1092689	3205596	ADECUADO ESTADO DE LAS VIAS		<input checked="" type="checkbox"/>
15	033	0069	0010	2025716	3240016	COMPONENTE PARA CONSTRUCCIONES EN GENERAL		<input checked="" type="checkbox"/>
15	033	0069	0010	2120032	3240015	COMPONENTE PARA OTROS (7 JUNIO)		<input checked="" type="checkbox"/>
16	038	0078	0007	1063193	3164270	INCREMENTO DEL ACCESO A SERVICIOS DE TELECOMUNICACIONES EN POBLACIONES RURALES		<input checked="" type="checkbox"/>
17	039	0080	0009	1063753	3164802	MEJORA DE LAS CONDICIONES Y SOSTENIBILIDAD DE ECOSISTEMAS Y SUS SERVICIOS		<input checked="" type="checkbox"/>
17	039	0080	0009	1063753	3164803	REDUCCION DE LA BRECHA FINANCIERA DEL SISTEMA DE AREAS PROTEGIDAS		<input checked="" type="checkbox"/>
						AUMENTO DE LA CONSERVACION DE AREAS		<input checked="" type="checkbox"/>

Para buscar presione las teclas CONTROL + F.

LEYENDA DE COLORES

LEYENDA DE ADECUATIDADES

Para la creación de **Metas Presupuestales**, el procedimiento es el mismo que cuando aún la Formulación no se ha cerrado. Dichas Metas Presupuestales se visualizarán en la ventana principal con un color celeste. Estas Metas Presupuestales creadas pueden ser eliminadas.

**Módulo de Procesos Presupuestales**  
UNIDAD DE PRUEBA

2011

Etapa 1 - Ejecutora

Menu

- Aplicaciones
- Consultas
- Reportes
- Procesos
- Ayuda
- Inicio

**Formulación de Gastos**

Cadena Funcional: 03 004 0005 0000 1000682 3001091

Función: PLANEAMIENTO, GESTION Y RESERVA Programa Funcional: PLANEAMIENTO GUBERNAMENTAL

Sub - Programa Funcional: PLANEAMIENTO INSTITUCIONAL Programa: SIN PROGRAMA

Act/Proy: DESARROLLO ECONOMICO SOCIAL Y Componente: PROMOCION Y DESARROLLO

**METAS**

Nuevo Eliminar

META	DESCRIPCION	MONTO	PROGRAMA INSTITUCIONAL	CLASIFICADORES	EDITAR META	ELIMINAR
00001 PRUEBA NP 1		0				
00002 PRUEBA NP 2		0				

Hacer clic sobre para registrar Programas Institucionales, Clasificadores de Gastos.

**LEYENDA DE COLORES**

1

Para la selección de **Cadenas de Gasto**, el procedimiento es el mismo que cuando la Formulación aún no se ha cerrado. Dichas Cadenas de Gasto se visualizarán con un color celeste. Estas Cadenas de Gasto podrán ser eliminadas.

**NOTA:** A las Cadenas de Gastos, no se deberán consignar créditos presupuestarios.

**Módulo de Procesos Presupuestales**  
UNIDAD DE PRUEBA

2011

Etapa 1 - Ejecutora

Menu

- Aplicaciones
- Consultas
- Reportes
- Procesos
- Ayuda
- Inicio

**Clasificadores de Gasto**

(\*) Los Saldos se actualizarán luego de grabar.

Nuevo Grabar Eliminar Cerrar

Total de registros: 2

FF	Rb	CG	TTran	Gn	SGn	SGnd	Esp	Espd	DESCRIPCION	MONTO	ELIMINAR
1	00	5	2	3	1	1	1	1	ALIMENTOS Y BEBIDAS PARA CONSUMO HUMANO	0	
1	00	5	2	3	1	1	1	2	ALIMENTOS Y BEBIDAS PARA CONSUMO ANIMAL	0	
										0	

FF	Rb	NOMBRE	ASIGNADO	DISTRIBUIDO	POR DISTRIBUIR
1	00	RECURSOS ORDINARIOS	210,000,000	210,000,000	0
2	09	RECURSOS DIRECTAMENTE RECAUDADOS	7,000,000	7,000,000	0
3	19	RECURSOS POR OPERACIONES OFICIALES DE CREDITO	30,000	30,000	0
4	13	DONACIONES Y TRANSFERENCIAS	6,000,000	6,000,000	0

Internet

## 5. REPORTES

En todos los reportes en la parte superior izquierda, se ha actualizado el nombre de la **DIRECCION GENERAL DEL PRESUPUESTO PUBLICO**.

DIRECCION GENERAL DEL PRESUPUESTO PUBLICO - MEF  
SAP - Módulo de Formulación Presupuestal  
Versión 10.4.0

FORMULACION PRESUPUESTAL DE INGRESOS Y GASTOS DEL AÑO FISCAL - 2011  
ANTEPROYECTO DEL PRESUPUESTO DE LOS GOBIERNOS REGIONALES  
ESTRUCTURA FUNCIONAL

Fecha : 31/05/2010  
Hora : 12:07:04  
Página : 1 de 1

PLIEGO: 000

EJECUTORA: 000

UNIDAD DE PRUEBA

UNIDAD DE PRUEBA

[1]Actividad

[2]Proyecto

[1]Estado

[2]Cierre

[3]Otro

FUNCION	PROGRAMA FUNC.	SUBPROGRAMA FUNC.	PROGRAMA	TIPO ACTIVIDAD/PROYECTO	TIPO COMPONENTE	META
10	AGROPECUARIA	009	CIENCIA Y TECNOLOGIA	0017	INNOVACION TECNOLOGICA	
			0014	INCREMENTO DE LA PRODUCTIVIDAD RURAL DE LOS PEQUEÑOS PRODUCTORES AGRARIOS		
			1.092090	LOS PRODUCTORES ADOPTAN NUEVAS TECNOLOGIAS QUE FAVORECEN LA PRODUCTIVIDAD AGRARIA		
			3.204839	LOS PRODUCTORES TIENEN CONOCIMIENTO DE LA EXISTENCIA DE NUEVAS TECNOLOGIAS AGRARIAS		
			00001	CAMPAÑAS DE INFORMACION Y DIFUSION SOBRE NUEVAS TECNOLOGIAS AGRARIAS		
12	ENERGIA	028	ENERGIA ELECTRICA	0055	GENERACION DE ENERGIA ELECTRICA	
			0008	ACCESO A ENERGIA EN LOCALIDADES RURALES		
			1.063195	AUMENTO DE LA DISPONIBILIDAD ENERGETICA EN POBLACIONES RURALES POR FUENTES RENOVABLES		
			3.194273	INCREMENTO DE LA OFERTA ENERGETICA POR FUENTES RENOVABLES EN LOCALIDADES RURALES		
			00001	COMPETENCIAS PARA LA TOMA DE DECISIONES SOBRE CONSUMO EFICAZ Y EFICIENTE A OPERADORES EN ZONAS RURALES		
15	TRANSPORTE	033	TRANSPORTE TERRESTRE	0076	SERVICIOS DE TRANSPORTE URBANO	
			0000	SIN PROGRAMA		
			2.120017	CONSTRUCCION Y MEJORAMIENTO DE LA CARRETERA PUSAC-CHUQUIBAMBA		
			2.240003	COMPONENTE DE OBRAS (18. MAYO)		
			00003	PROYECTO DE PRUEBA 3 PARA CONSTRUCCIONES DIVERSAS.		
22	EDUCACION	047	EDUCACION BASICA	0107	EDUCACION BASICA ESPECIAL	
			0000	SIN PROGRAMA		
			1.120005	ACTIVIDAD 1 PARA LA REVISION DE FORMULACION 2011		
			1.240001	COMPONENTE 1 DE ESTUDIOS PARA FORMULACION 2011		
			00001	PRUEBA DE META 1 (19.MAYO)		

297 x 210 mm

111

111

111

111

111

111

111

111

111

111

111

111

111

111

111

111

111

111

111

111

111

111

111

111

111

111

111

111

111

111

111

111

111

111

111

111

111

111

111

111

111

111

111

111

111

111

111

111

111

111

111

111

111

111

111

111

111

111

111

111

111

111

111

111

111

111

111

111

111

111

111

111

111

111

111

111

111

111

111

111

111

111

111

111

111

111

111

111

111

111

111

111

111

111

111

111

111

111

111

111

111

111

111

111

111

111

111

111

111

111

111

111

111

111

111

111

111

111

111

111

111

111

111

111

111

111

111

111

111

111

111

111

111

111

111

111

111

111

111

111

111

111

111

111

111

111

111

111

111

111

111

111

111

111

111

111

111

111

111

111

111

111

111

111

111

111

111

111

111

111

111

111

111

111

111

111

111

111

111

111

111

111

111

111

111

111

111

111

111

111

111

111

111

111

111

111

111

111

111

111

111

111

111

111

111

111

111

111

111

111

111

111

111

111

111

111

111

111

111

111

111

111

111

111

111

111

111

111

111

111

111

111

111

111

111

111

111

111

111

111

111

111

111

111

111

111

111

111

111

111

111

111

111

111

111

111

111

111

111

111

111

111

111

111

111

111

111

111

111

111

111

111

111

111

111

111

111

111

111

111

111

111

111

111

111

111

111

111

111

111

111

111

111

111

111

111

111

111

111

111

111

111

111

111

111

111

111

111

111

111

111

111

111

111

111

111

111

111

111

111

111

111

111

111

111

111

111

111

111

111

111

111

111

111

111

111

111

111

111

111

111

111

111

111

111

111

111

111

111

111

111

111

111

111

111

111

111

111

111

111

111

111

111

111

111

111

111

111

111

111

111

111

111

111

111

111

111

111

111

111

111

111

111

111

111

111

111

111

111

111

111

111

111

111

111

111

111

111

111

111

111

111

111

111

111

111

111

111

111

111

111

111

111

111

111

111

111

111

111

111

111

111

111

111

111

111

111

111

111

111

111

111

111

111

111

111

111

111

111

111

111

111

111

111

111

111

111

111

111

111

111

111

111

111

111

111

111

111

111

111

111

111

111

111

111

111

111

111

111

111

111

111

111

111

111

111

111

111

111

111

111

111

111

111

111

111

111

111

111

111

111

111

111

111

111

111

111

111

111

111

111

111

111

111

111

111

111

111

111

111

111

111

111

111

111

111

111

111

111

111

111

111

111

111

111

111

111

111

111

111

111

111

111

111

111

111

111

111

111

111

111

111

111

111

111

111

111

111

111

111

111

111

111

111

111

111

111

111

111

111

111

111

111

111

111

111

111

11